



# INSTRUCTIVO DE USUARIO

REGISTRO DE ACTIVIDADES DE MONITORIAS  
ACADÉMICAS

---

Dirección Curricular, Santa Marta – 25/01/2024



**AÚN+**  
incluyente  
e innovadora  
PERIODO 20.24



# Rol: Estudiante







ACREDITADA  
EN ALTA CALIDAD

# INICIO DE SESIÓN

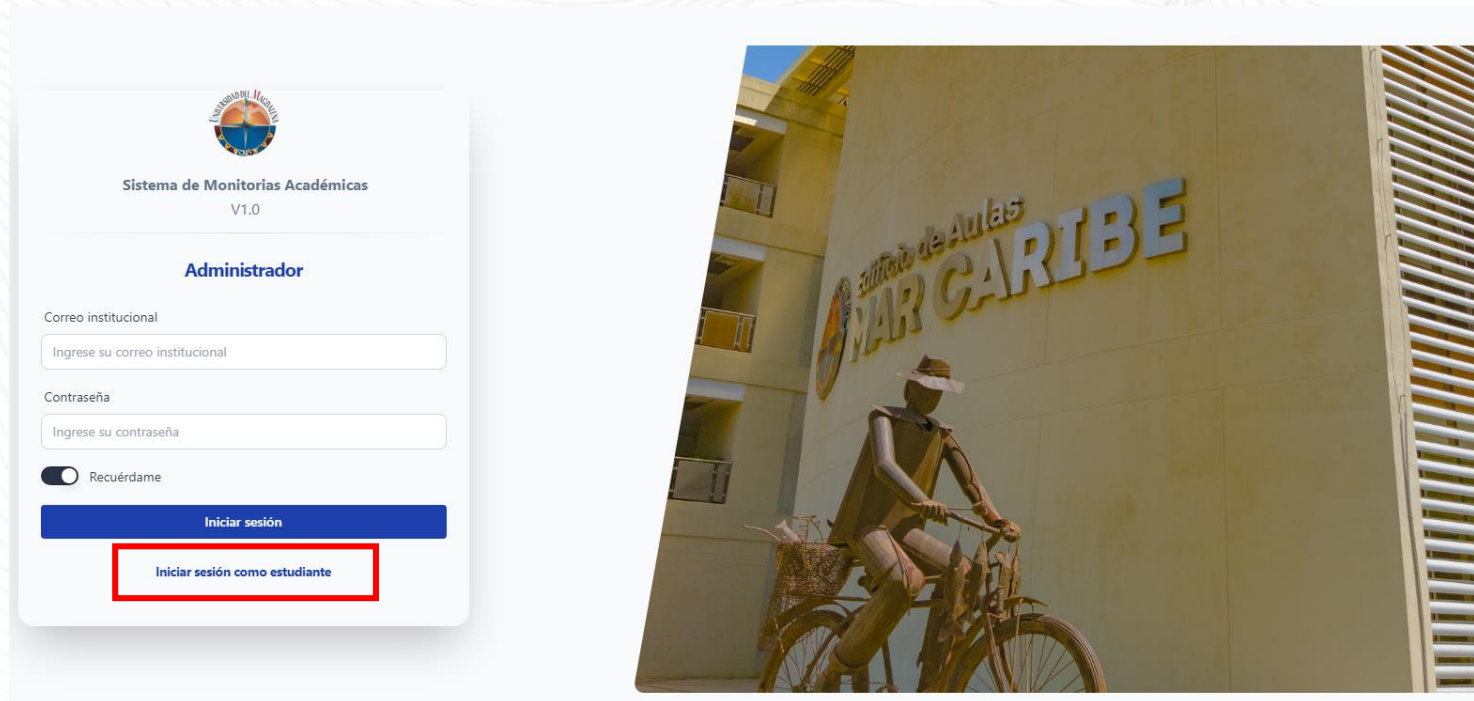


**AÚN+** incluyente  
e innovadora | PERIODO  
**20.24**



## Rol: Estudiante

Esta actividad solo puede ser realizada por los estudiantes, con el uso del correo institucional. Ingrese a la página <http://monitorias.unimagdalena.edu.co/> y haga clic en el botón “Iniciar sesión” como se muestra en la Ilustración 1.



*Ilustración 1*

## Rol: Estudiante

A continuación, se desplegará una ventana, en la que deberá ingresar los datos y contraseña (el correo electrónico debe escribirse completo, es decir incluyendo [@unimagdalena.edu.co](mailto:@unimagdalena.edu.co)), luego haga clic en el botón “INCIAR SESIÓN” como se muestra en la Ilustración 2

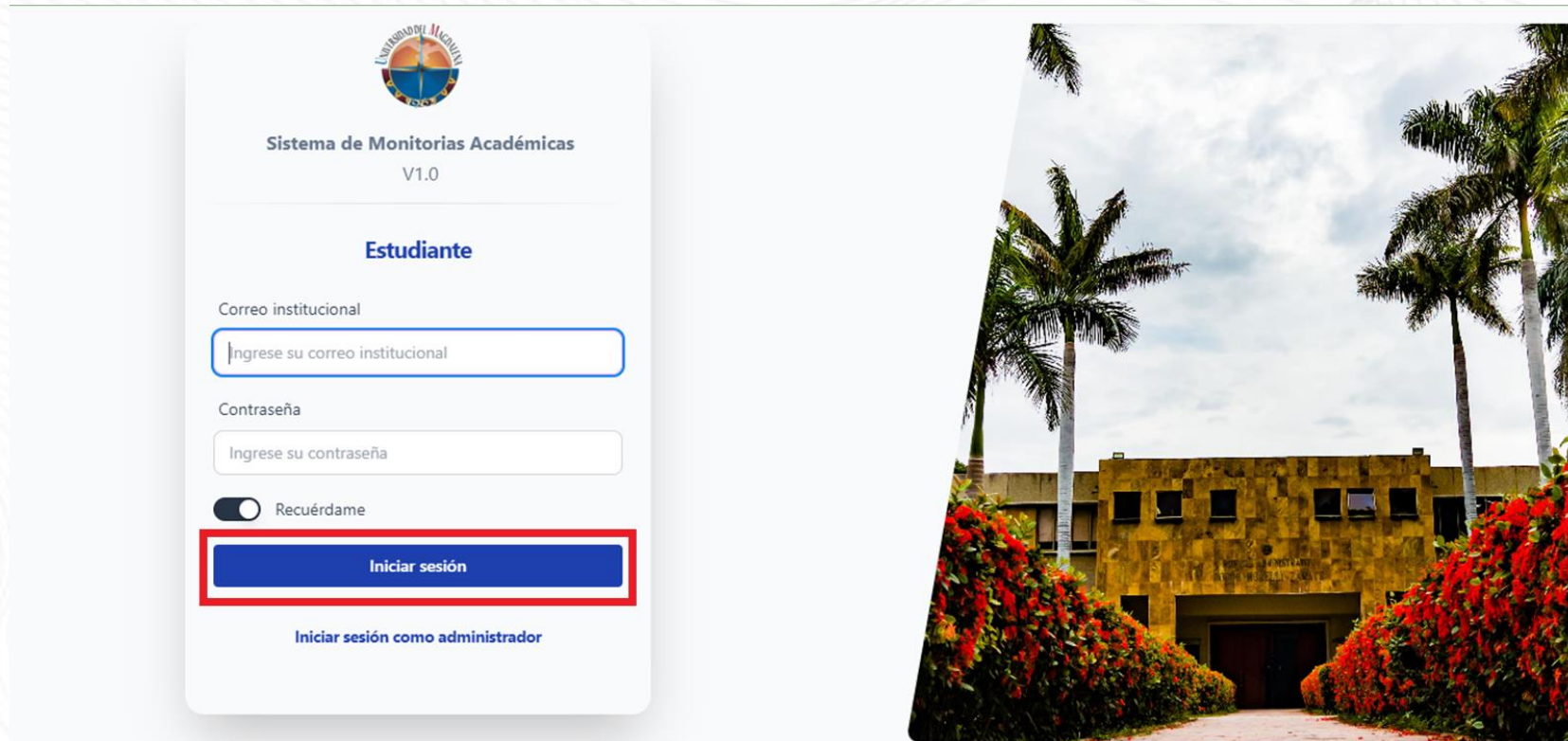


Ilustración 2





ACREDITADA  
EN ALTA CALIDAD

# REGISTRO DE ACTIVIDADES

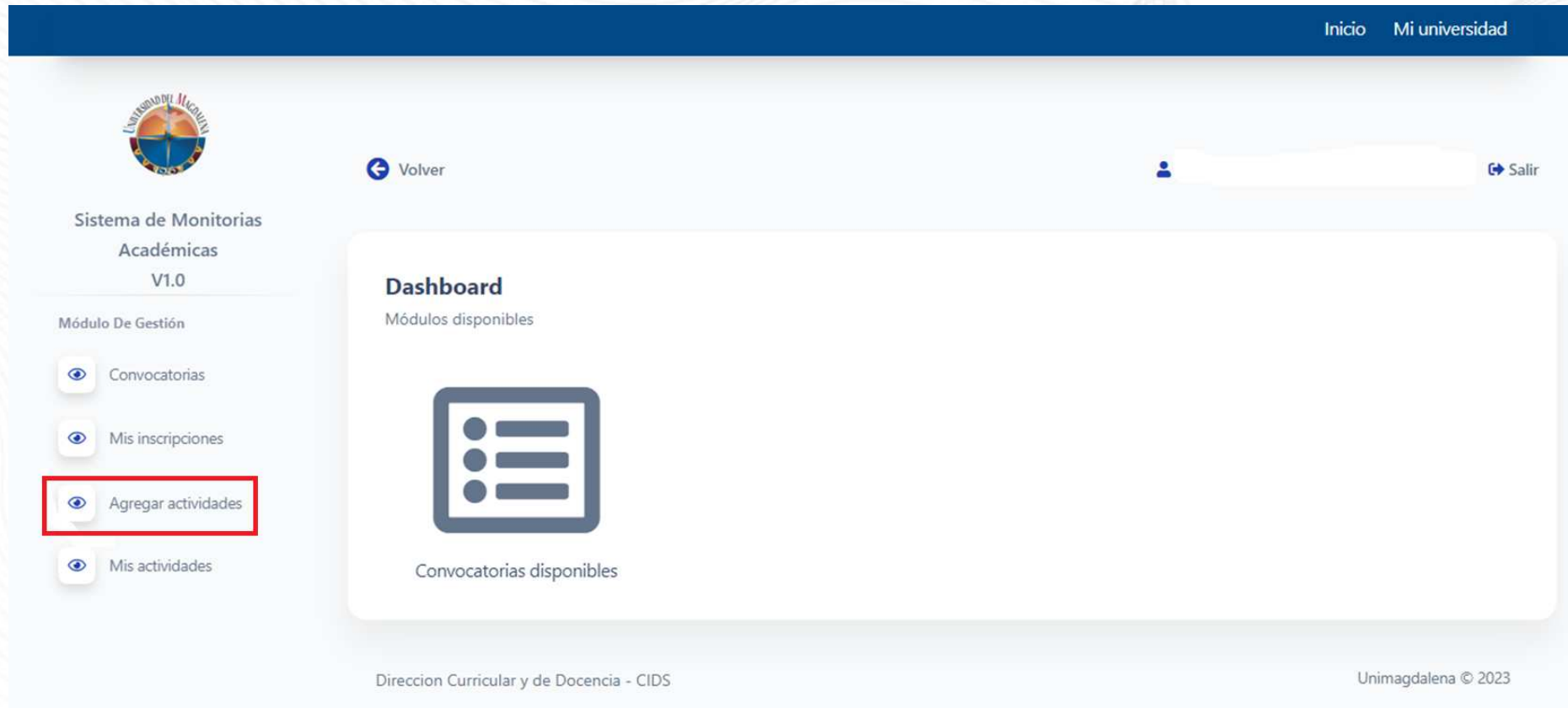


**AÚN+** incluyente  
e innovadora | PERIODO  
**20.24**



Rol: Estudiante

Una vez haya ingresado se le redireccionará a el tablero de usuario, en este punto podrá ver las convocatorias tal como se muestra en la Ilustración 3. A continuación presione el botón con el nombre “Agregar Actividades”.

*Ilustración 3*

## Rol: Estudiante

Una vez haya ingresado al registro de actividades, deberá presionar el botón “Tipo” y se desplegará dos opciones, escoja la opción “Académica” tal como se muestra en la Ilustración 4.

The screenshot shows the 'Agregar Actividad' (Add Activity) form. On the left is a sidebar with the system logo and navigation links: 'Convocatorias', 'Mis inscripciones', 'Agregar actividades', and 'Mis actividades'. The main form has a title 'Agregar Actividad' and several input fields. The 'Tipo' (Type) dropdown menu is open, showing three options: 'Selecciónar una opción', 'Académica', and 'Reunión Tutor'. The 'Soporte de la actividad' (Activity Support) field has a 'Selecciónar archivo' button and the text 'Ninguno archivo selec.'. The 'Fecha' (Date) field is set to 'dd/mm/aaaa'. The 'Hora de Inicio' (Start Time) field is set to '--:00 ----'. The 'Hora de finalización' (End Time) field is set to '--:00 ----'. A 'Guardar' (Save) button is at the bottom right.

**Sistema de Monitorias Académicas V1.0**

Módulo De Gestión

- Convocatorias
- Mis inscripciones
- Agregar actividades
- Mis actividades

**Agregar Actividad**

**Tipo**

- Selecciónar una opción
- Académica
- Reunión Tutor

**Descripción**

...

**Soporte de la actividad:**

Selecciónar archivo Ninguno archivo selec.

**Fecha:**

dd/mm/aaaa

**Hora de Inicio:**

--:00 ----

**Hora de finalización:**

--:00 ----

**Guardar**

Ilustración 4



## Rol: Estudiante

Una vez aquí, diligencie con cuidado los recuadros de descripción, fecha, hora de inicio, hora de finalización e ingrese los códigos de los estudiantes atendidos, por último, cargue las listas de asistencia en los formatos estipulados, al finalizar presione el botón “Guardar” tal como se presenta en la Ilustración 5.

**Agregar Actividad**

Tipo: Académica

Soporte de la actividad: Seleccione archivo (30-06-2023) 2023-2.pdf

Descripción: Realización de actividad de monitorías académicas en la plaza de calculo diferencial, en la cual se abordaron los siguientes temas:

Fecha: 16/08/2023

Hora de Inicio: 11:00 a. m.

Hora de finalización: 12:00 p. m.

Total Horas: 1

Estudiantes Atendidos: 1) 20141 2) 2014 3) 20141

20141

Agregar

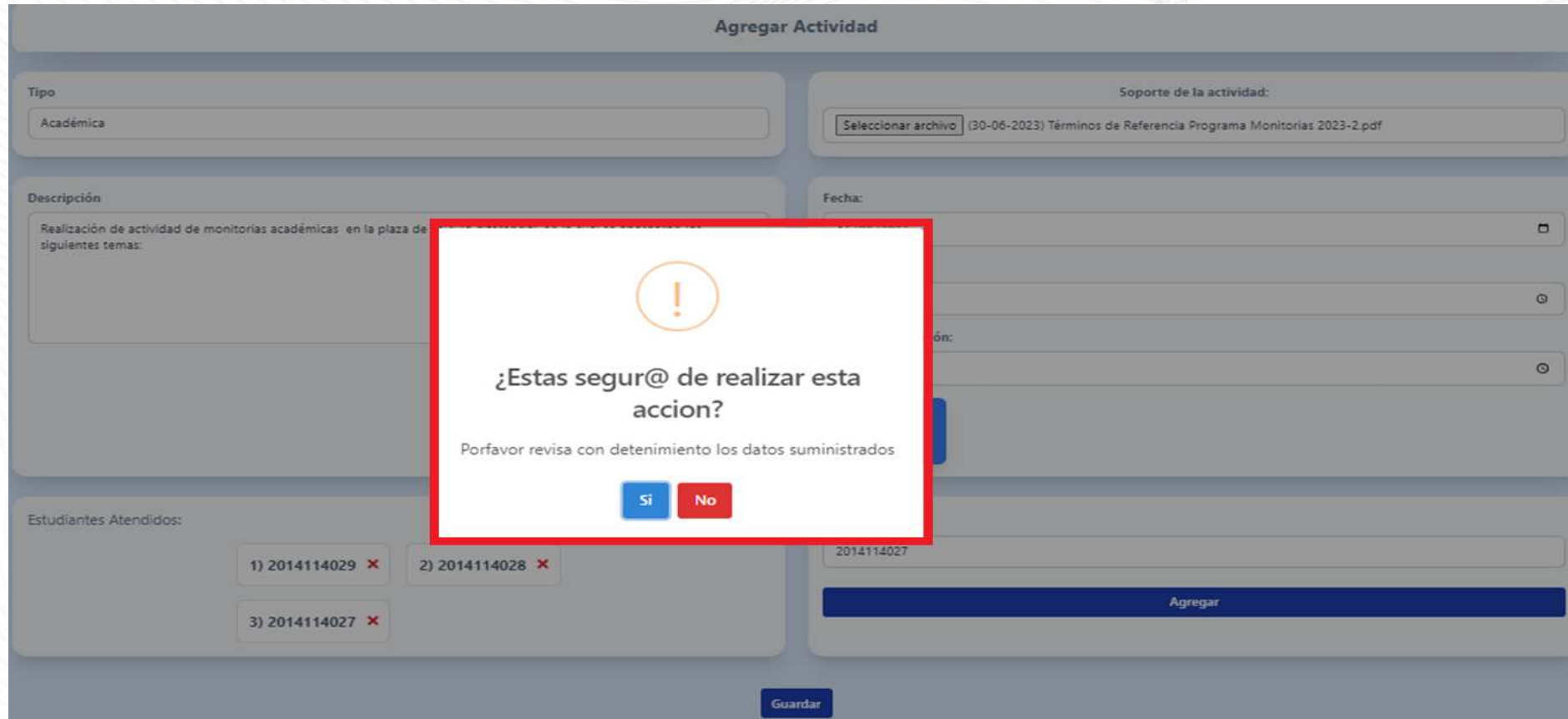
Guardar

Ilustración 5



## Rol: Estudiante

Una vez haya presionado el botón “guardar” el sistema le mostrará un recuadro informándole que revise con detenimiento los datos diligenciados, presione el botón “sí” tal como se muestra en la Ilustración 6.



The screenshot shows a web form titled "Agregar Actividad". The form has several sections: "Tipo" with a dropdown menu set to "Académica"; "Soporte de la actividad:" with a file upload button and a selected file "(30-06-2023) Términos de Referencia Programa Monitorias 2023-2.pdf"; "Descripción" with a text area containing "Realización de actividad de monitorias académicas en la plaza de siguientes temas:"; "Fecha:" with a date picker; "Estudiantes Atendidos:" with a list of three students: "1) 2014114029", "2) 2014114028", and "3) 2014114027", each with a red 'X' icon; and a "Guardar" button at the bottom. A confirmation dialog box is overlaid on the form, featuring a red border, a yellow warning icon, and the text: "¿Estas segur@ de realizar esta accion?", "Porfavor revisa con detenimiento los datos suministrados", and two buttons: "Si" (blue) and "No" (red).

Ilustración 6



## Rol: Estudiante

El sistema le indicará que los datos suministrados han sido guardados de manera exitosa, tal como lo muestra la Ilustración 7. Repita el mismo paso para el registro de mas actividades.

The screenshot displays the 'Agregar Actividad' (Add Activity) form. A central white modal box with a red border indicates a successful operation: 'Actividad agregada con éxito' (Activity added successfully) and '¡Los datos fueron enviados exitosamente!' (The data was sent successfully!). Below this message is an 'OK' button. The background form is dimmed and includes the following fields: 'Tipo' (Type) set to 'Académica'; 'Soporte de la actividad:' (Activity support:) with a file selection button and a filename '(30-05-2023) Términos de Referencia Programa Monitorías 2023-2.pdf'; 'Descripción' (Description) with the text 'Realización de actividad de monitorías académicas en la plaza de calculo diferencial, en la cual se abordaron los siguientes temas:'; 'Fecha:' (Date:) with a date picker showing 'dd/mm/aaaa'; 'Hora de Inicio:' (Start time:) with a time picker; 'Estudiantes Atendidos:' (Students attended:) with a list of three entries: '1) 2014114029', '2) 2014114028', and '3) 2014114027', each with a red 'X' icon; a text input field containing '2014114027'; an 'Agregar' (Add) button; and a 'Guardar' (Save) button at the bottom.

Ilustración 7





# GRACIAS



WORLD  
UNIVERSITY  
RANKINGS

**AÚN+**  
incluyente  
e innovadora  
PERIODO 20.24

